

コード・フォー・イマバリ 活動紹介と入会方法のご案内

デジタルの力で今治を未来につなげよう



一般社団法人コード・フォー・イマバリ
2024年5月

1. 活動方針
2. 各種活動
3. オンラインコミュニティ (Discord)
4. 入会方法と会費
5. お問い合わせ

(ご参考) コード・フォー・イマバリ Discordコミュニティへの参加方法

1. 活動方針

Code for Imabariは、今治市とその近隣地域を主たる活動の場とし、地域内外の方々との連携を通して、住民および関係市民のウェルビーイング実現と未来志向の地域社会づくりに貢献することを目的として、活動を行ってまいります。

活動には、今治市の住民はもちろん、地域外に暮らしながらも今治に何らかのご縁がある方や愛着やご関心を持たれている方（関係市民）はどなたでもご参加いただけます。

※ご入会には所定の手続きが必要です。



子どもや中高生



今治にずっと住んでいる人

今治に
いる人



移住やUターン
して来た人




今治で働いて
いる人



今治に縁のある人が
デジタルの力で
つながるように

今治の外に
いる人



地域外にいる今治人

今治に
興味がある
人



今治に旅行に
来た人



今治を研究して
いる人



2. 各種活動

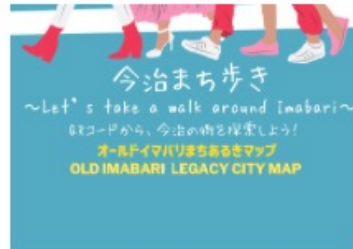
コミュニティでの議論を通じて、メンバーの皆さんが主体的に活動できるプロジェクトを順次立ち上げていきます。活発な議論に是非ご参加ください。

今治今昔写真



活動中

オールドイマバリ まちあるきマップ



公開中

THE GAME in Imabari



準備中

定期オンラインイベント



活動中

2. 各種活動



今治今昔写真




今治今昔写真プロジェクトは、今治の「昔」と「今」を写真を通してつなげ、地元への愛着や誇りを育み、地域活性へとつなげる取組として、以下の活動をしています。

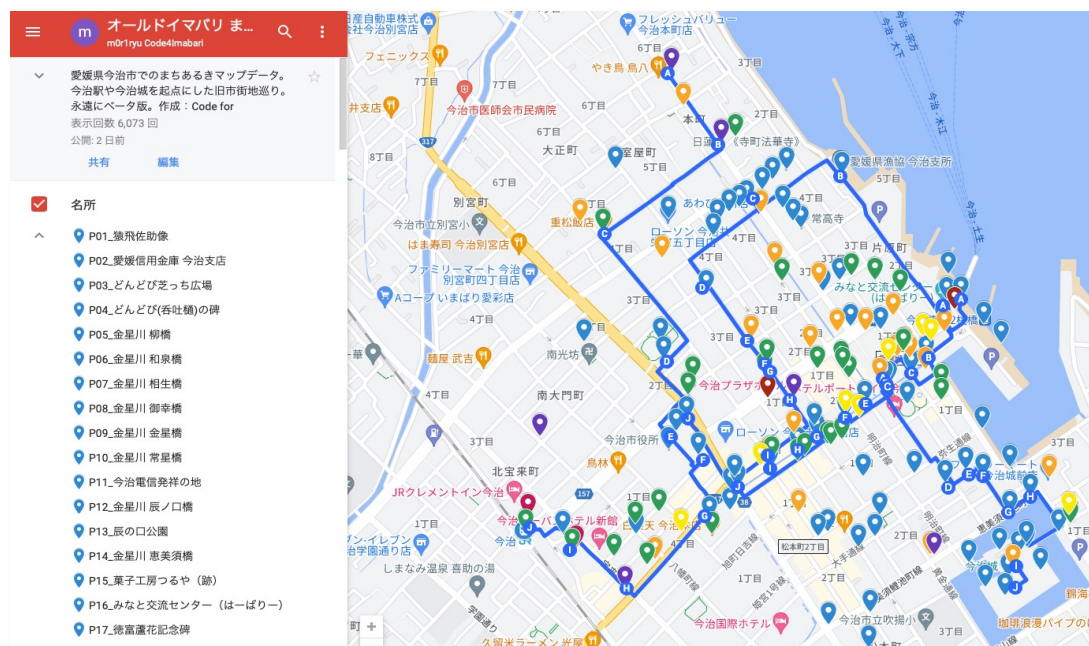
- ・ 今治今昔写真Facebookグループ
- ・ 今昔写真収集イベント
- ・ 今昔写真パネル展示
- ・ 今昔写真会（今写真撮影クエスト）

写真を通して、今治の人たち、風景などの「昔」と「今」を照らし合わせて見つめると、脈々と続いてきた命、暮らし、仕事への感謝をきっと感じられるはずです。
そして今治の未来をいっしょに考えていきましょう。

2. 各種活動



オールドイマバリまちあるきマップ



マップにアクセスする
QRコードを今治商店街
各所やご協力店舗に
掲示いただいています

かつての今治城下の町割りに点在する地域の重要な
スポットをデジタルマップ上にプロットし、地域の
ストーリーを未来につなげていくプロジェクトです。

スポットをつなげたおすすめのまちあるきルートも
4種類提示しています。

今治を初めて訪れる旅行者への観光情報としてはも
ちろん、地元の方々が未来に残したい地域の文化や
歴史を省みる機会にしていただければ幸いです。英
語版である「Old Imabari Legacy Map」も同時公
開していますので、お知り合いの外国人の方に教え
てあげてください。



THE GAME in Imabari



市民が思い入れのあるスポットを巡ってキャラクターNFTを集めるクエストゲームです。

各スポットでゲットできるNFTはその日その場所をリアルに訪れてくれた証となり、その保持者は特別なオンラインコミュニティやリアルイベントへの招待を受けたり、他の地域で開催されるTHE GAMEイベントに優待されます。

THE GAMEは、地域外からの来訪者、地域住民、地域の事業者がそれぞれの役割を担うことで成り立ちます。それを通じて、誰もが地域の未来に希望と責任を持ち、継続的に協働し共創するコミュニティが形成されていきます。

またそのような地域同士が繋がることで、日本各地がその価値を認め合い交流する豊かな未来を目指します。

※ NFTとは Non-Fungible Token（非代替性トークン）の略で、世界に一つだけのデジタル資産のことです。

※ THE GAMEとは：日本有数のweb3コミュニティであるHENKAKU Discord Communityから生まれたローカルNFTクエストゲームの開発プロジェクトです。

デジタル無尽



コード・フォー・イマバリの定期オンライン（Zoom）ミーティングです。

今治の地域文化にあやかったネーミングですが、お金のやりとりはなく、情報交換の場ですのでご安心を。

毎回今治の内外からゲストをお招きして、お話をお聴きします。

今治にいる人、今治の外にいる人、今治に興味がある人それぞれの方に話題を提供いただき、皆様の見聞と地域への思いが広がる場となることを目指します。

※ 無尽（むじん）は 頼母子（たのもし）、講（こう）などとも呼ばれ、毎月開かれる飲み会で仲間内でお金を融通する仕組み。鎌倉時代から続く文化ですが、商人の街今治では貴重な情報交換の場として今でも盛んに行われています。

3. オンラインコミュニティ（Discord）

Discordは招待制のチャットコミュニティです。コード・フォー・イマバリに入会いただくと、会員同士でディープな情報交換ができる会員限定のチャンネル（部屋）にアクセスすることができるようになります。

Discordでは管理者がアクセス権を適切に付与することで、安心して内輪の話についてもやりとりをすることができます。（ただし利用ルールを守っていただく必要があります。）

※「みんなのチャンネル」はコード・フォー・イマバリの非会員でもアクセスできます。



4. 入会方法と会費

入会申請フォームにて必要事項送信後、入会審査を通過いただき、会費の納入までが必要となります。各段階で必要手続きなどの詳細メールをお送りしますので、必ずご確認のうえ不備の無いようお進めください。会費についての詳細は会員規約をご確認ください。

- Discordコミュニティの会員限定チャンネルへのアクセス
- 会員限定イベント（リアル、オンライン）へのご参加
- 各種プロジェクトへのメンバーとしてのご参加
- Code for Imabari 会員NFT

入会申請フォーム

<https://www.code4imabari.org/contact.html>



入会申請フォーム



会員規約

4. 入会方法と会費

皆様からの会費は団体事務、イベントなどの各種活動、オンラインコミュニティ運営の原資に活用させていただきます。

ご支援のほど、よろしくお願いいたします。

会員カテゴリー

一般会員	学生会員	法人賛助会員	アドバイザー会員
条件	条件	条件	条件
当法人の活動に参加できる個人 ※活動参加は義務ではありません	中学、高校、高専、大学、特別支援学校などの生徒や学生	当法人の活動を賛助する法人（事業会社、団体）	当法人の活動に対して専門的な知識をもとに助言・提案を行う個人
年会費	年会費	年会費	年会費
5,000円／年 （入会後6ヶ月は無料）	なし	[鯛コース] 100,000円／年 [鯨コース] 50,000円／年 [鯖コース] 30,000円／年	追加なし （一般会員の年会費）
入会後6ヶ月は無料体験期間です。無料体験期間満了月の末日までに初年度会費をお支払いください。お支払いがなければそのまま退会となります。	ご卒業後は一般会員への変更が必要となりますので、当サイト下部のお問合せフォームからご連絡をお願いいたします。	ご希望により、当サイトに社ロゴを掲載させていただきます。	一般会員の方の中から、活動実績に応じて当団体理事より任命させていただきます。ご希望により、当サイトにご芳名を掲載させていただきます。
特典	特典	特典	特典
○オンラインコミュニティ（Discord）への参加 ○会員限定イベントへのご参加 ○C4I会員証NFT	○オンラインコミュニティ（Discord）への参加 ○会員限定イベントへのご参加 ○C4I会員証NFT	○年会費に応じた個数の一般会員権をご提供（社員様等にお使いいただけます） ○ご希望により、当サイトにご芳名を掲載させていただきます。	○一般会員に同じ ○ご希望により、当サイトにご芳名を掲載させていただきます。

※C4Iは Code for Imabari の略称です。

4. 入会方法と会費

初年度会費額〔単位：円〕

無料体験満了月	9月	10月	11月	12月	1月	2月	3月	4月	5月	6月	7月	8月
一般会員	5,000	4,500	4,000	3,000	3,000	3,000	2,000	2,000	2,000	1,000	1,000	1,000

入会後6ヶ月は無料体験期間です。無料体験期間満了月の末日までに初年度会費をお支払ください。
無料体験満了月が何月かによって、初年度の会費が変わります。

例えば、1月に入会された方は6ヶ月後の7月が無料体験期間満了月ですので、初年度（8月末日）までの会費は1,000円になります。これを7月末日までにお支払ください。

お支払いがなければそのまま退会となります。

4. 入会方法と会費



入会いただいた方には会員証NFTをご提供しております。

会員証NFTには会員番号が記録され、自分が何番目に会員になったかを証明することができます。コード・フォー・イマバリは、会員限定オンラインコミュニティへの入室鍵など、様々な特典用途で会員証NFTを活用することを通して、会員の方々にweb3の世界を体感いただくことを目指します。

5. お問い合わせ

コード・フォー・イマバリ公式サイトのお問合せフォームから送信をお願いいたします。

<https://www.code4imabari.org/>



お問い合わせフォーム



公式サイトおよび各種活動へのリンク集です

コード・フォー・イマバリへのご入会をお待ちしています

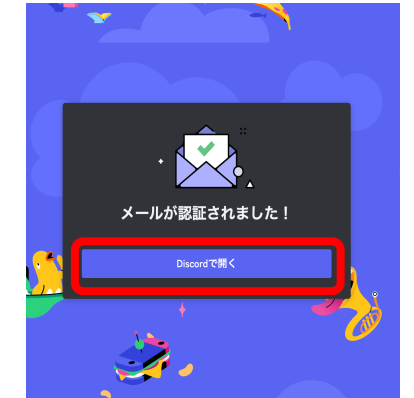
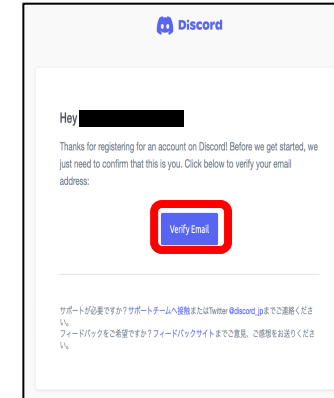
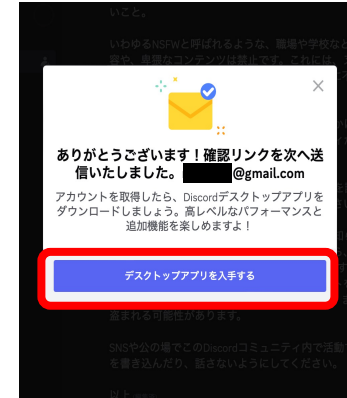
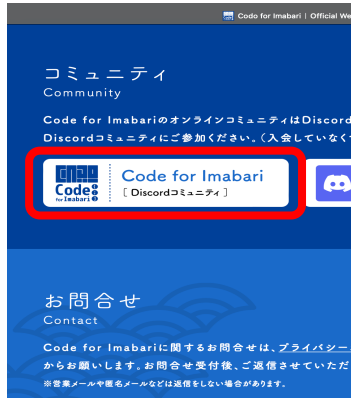
デジタルの力で今治を未来につなげよう



(ご参考)

コード・フォー・イマバリ Discordコミュニティへの参加方法

コード・フォー・イマバリ Discordコミュニティへの参加方法 <PCの場合> (1/2)



1.コード・フォー・イマバリ
公式サイトにある上記のリン
クをクリックします。

<https://www.code4imabari.org>

2.Discordを初めて使う人は
表示名を入力します。
(自由に決めてよい)



人間チェックを
クリアして
次の画面に
進みます。

3.メールアドレスと
パスワードを入力し、
Discordアカウントを
作成します。

4.デスクトップアプリを
入手し、インストールし
ます。

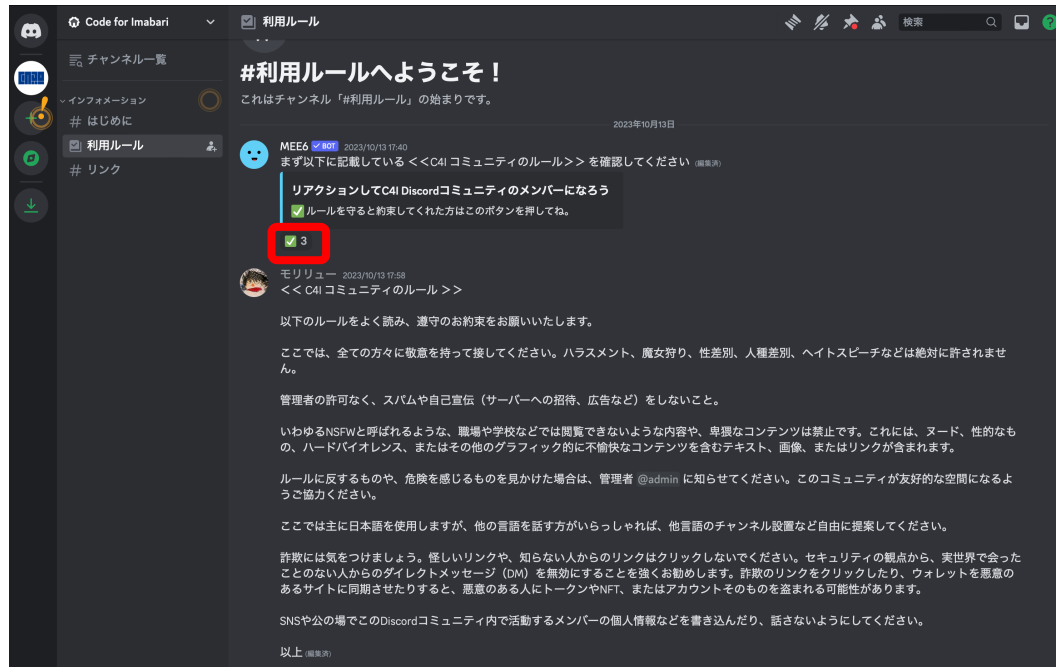
5.メールソフトでDiscord
の確認リンクが届いてい
ることを確認し、「Verify
Email」を
クリックします。

6.「Discordで開く」を
クリックし、コード・
フォー・イマバリ
Discordコミュニティに
参加します。

既にDiscordアカウントを
持っている人は「既にアカウ
ントをお持ちですか？」をク
リックし、ログインします。



コード・フォー・イマバリDiscordコミュニティへの参加方法 <PCの場合> (2/2)



7.「利用ルール」チャンネルでC4Iコミュニティのルールを読み、ルールを守る約束ができる人は、チェックボタンをクリックします。

そうすると、「みんなのチャンネル」カテゴリへアクセスできるようになります。「みんなのチャンネル」カテゴリ配下のチャンネルはC4I非会員の方でもお楽しみいただけます。

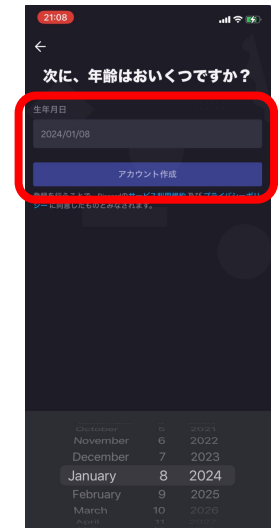
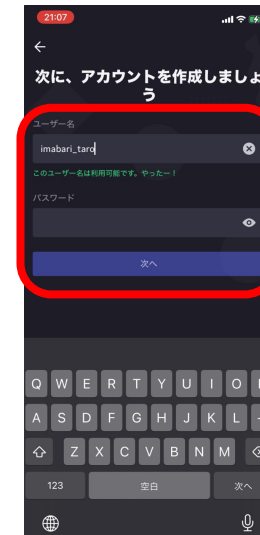
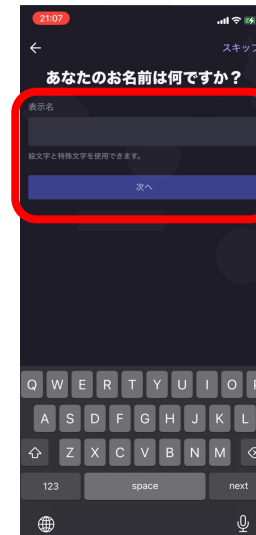
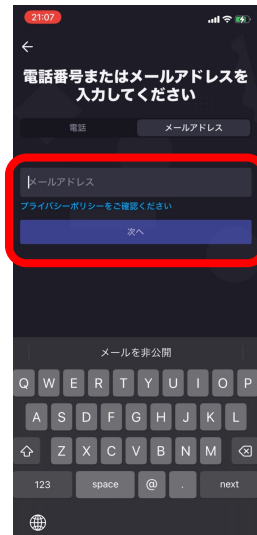
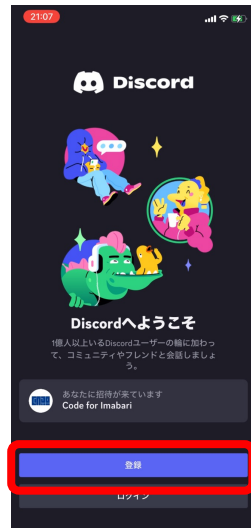


8.「はじめに」に移動します。説明を読んでから、コード・フォー・イマバリDiscordコミュニティをお楽しみください。

C4I会員の方は「自己紹介」チャンネルで、会員番号をお知らせください。自己紹介の仕方は「はじめに」を参照してください。

C4I会員であることが確認できましたら、会員限定チャンネルにアクセスできる会員ロールを付与いたします。

コード・フォー・イマバリDiscordコミュニティへの参加方法 <スマホの場合> (1/3)



1.コード・フォー・イマバリ
公式サイトにある上記のリンク
をタップします。

<https://www.code4imabari.org>

2.「登録」をタップします。

3.メールアドレスを
入力して「次へ」を
タップします。

4.Discordで使う表示
名を入力して「次へ」
をタップします。

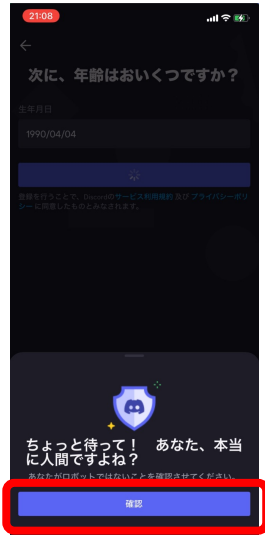
5.Discordで使うユーザ
名とパスワードを入力
して「次へ」をタップ
します。

6.生年月日を選択し、
「アカウント作成」を
タップします。

既にDiscordアカウントを
持っている人は「ログイン」
をタップし、ログインします。



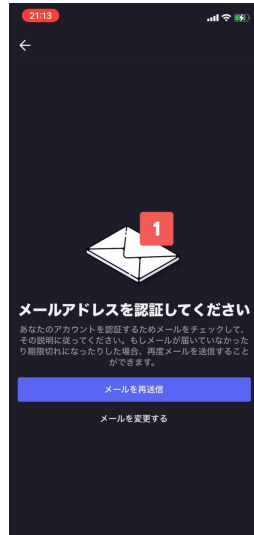
コード・フォー・イマバリDiscordコミュニティへの参加方法 <スマホの場合> (2/3)



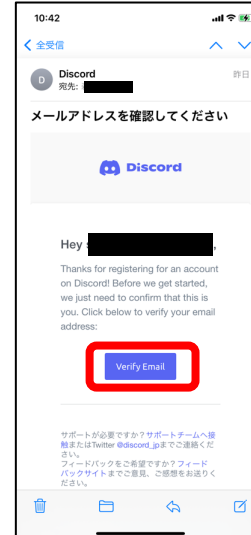
7.「確認」をタップします。



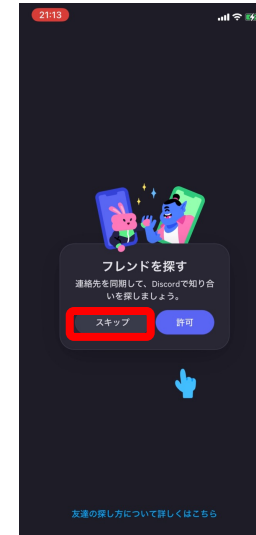
8.質問に回答します



9.この画面が表示されたら、メールアプリに移動してDiscordからのメールを確認します。



10.Discordからのメール本文にある「Verify Email」をタップします。



11.Discordアプリに戻ります。「スキップ」をタップします。




12.「スキップ」をタップします。



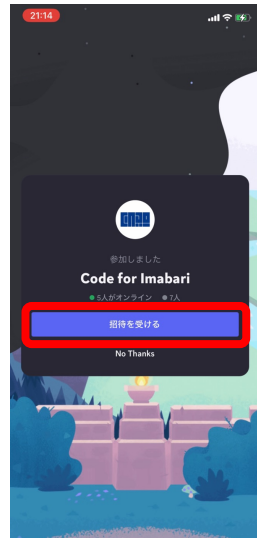
(既にDiscordアカウントを持っている人)

コード・フォー・イマバリDiscordコミュニティへの参加方法 <スマホの場合> (3/3)

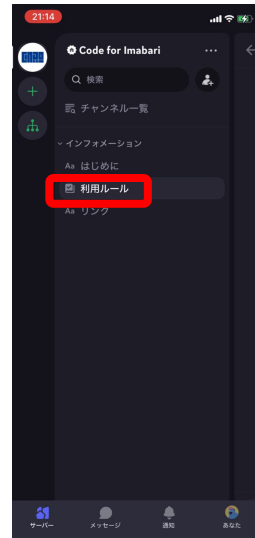


13.プロフィール画像を選択して「次へ」をタップします。

後で設定できるので、ここでは「スキップ」してもかまいません。



14.「招待を受ける」をタップします



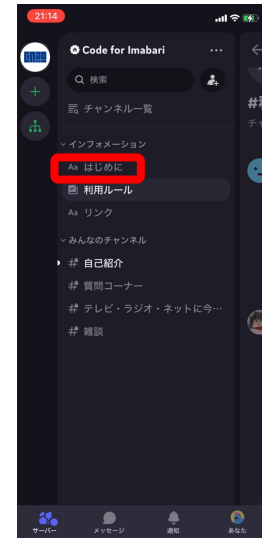
15.これでコード・フォー・イマバリDiscordコミュニティに参加できました。

まず「利用ルール」を確認します。

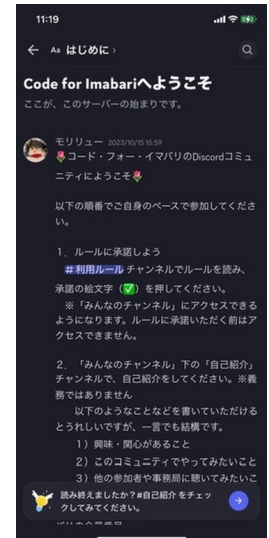


16.「利用ルール」を読み、ルールを守る約束ができる人は、チェックボタンをクリックします。

「みんなのチャンネル」カテゴリへアクセスできるようになります。



17.「はじめに」に移動します。



18.説明を読んでから、コード・フォー・イマバリDiscordコミュニティをお楽しみください。

C4I会員の方は「自己紹介」チャンネルで、会員番号をお知らせください。自己紹介の仕方は「はじめに」を参照してください。

C4I会員であることが確認できましたら、会員限定チャンネルにアクセスできる会員ロールを付与いたします。

(既にDiscordアカウントを持っている人)